



勝間塾 コミュニティナビ

2021・02

- ・本書の利用対象者は、勝間塾事務局関係者および勝間塾生です。当該利用対象者以外への配布および利用、複写を禁止とさせていただきます。
- ・本書は 2021 年 2 月時点の情報に基づき作成しており、本書利用時の情報と異なっている場合がありますのでご了承ください。



目次

[第1章 勝間塾ってどんなところ？](#)

- [\(1\) 勝間塾とは？](#)
- [\(2\) 唯一のルールは「ドリームキラーにならないこと」](#)
- [\(3\) 勝間塾でできること](#)
- [\(4\) 分からないことがあったら](#)

[第2章 プロフィールを入力して初投稿してみよう](#)

- [\(1\) まずはコミュ名（ニックネーム）から](#)
- [\(2\) プロフィールには何を書けばいいの？](#)
- [\(3\) 初投稿してみよう](#)
- [\(4\) プロフィールを充実させよう](#)
- [\(5\) ストレngthスって何？](#)

[第3章 サポートメールの課題に答えてみよう](#)

- [\(1\) 365日休まず届くサポートメール](#)
- [\(2\) 課題に答えてみよう](#)
- [\(3\) 他の人の投稿にリアクションしてみよう](#)
- [\(4\) 過去のサポートメールは見放題！](#)

[第4章 投稿欄を使いこなそう](#)

- [\(1\) 投稿の表示順を変える](#)
- [\(2\) 投稿を検索する](#)
- [\(3\) ハッシュタグ\(#\)の使い方](#)
- [\(4\) お気に入りの投稿はブックマーク](#)
- [\(5\) 投稿をリンクしたい](#)
- [\(6\) お知らせページの見方](#)

[第5章 イベントに参加してみよう&作成してみよう](#)

- [\(1\) イベントって何？](#)
- [\(2\) イベントの参加方法](#)
- [\(3\) もし、都合が悪くなってしまったら](#)
- [\(4\) イベントを主催してみよう](#)

[第6章 月例会に参加してみよう](#)

- [\(1\) 月例会のスケジュール](#)
- [\(2\) 月例会の課題をチェック&投稿しよう](#)
- [\(3\) 月例会テキストの事前ダウンロード](#)
- [\(4\) 月例会をライブ視聴する](#)
- [\(5\) 後オフで盛り上がろう](#)

[\(6\) 当日都合が悪くても大丈夫。アーカイブ視聴と文字起こし](#)

[第7章 その他、こんなこともできます！](#)

[\(1\) ストアで購入する](#)

[\(2\) 目指せMVP！](#)

[\(3\) 施設予約](#)

[第8章 FAQ](#)


[\(1\) サポートメールが届きません](#)

[\(2\) バックナンバーにログインできません](#)

[\(3\) こういうイベント、やってもいいですか？](#)

[\(4\) 退会orサポートメール会員への変更をしたいです](#)

[作成メンバー（敬称略）](#)



第1章 勝間塾ってどんなところ？



(1) 勝間塾とは？

2006年、ビジネス著者のパイオニアの一人として作家デビューした勝間和代は2007年に『年収10倍アップ勉強法』を上梓し大ヒット。一躍時の人となります。本では伝えきれないものを読者の皆さんにお伝えするために2008年からセミナー事業を開始。無理なく続けられる1日0.2%の改善の方法を多くの方にお伝えしてきました。2009年からこの枠組みを毎日届くサポートメールに組み込み、さらにそれを進化させる形で2011年に誕生した日本初のオンラインサロンが勝間塾です。

しかし、その誕生はまさに難産。2011年3月20日、勝間塾の最初の月例会（プレセミナー）は東京の九段会館で開催される予定でした。ところが、同年3月11日に発生した東日本大震災により、九段会館が大きな被害を受け、会場として使用できなくなってしまいました。

日本はこの先どうなってしまうんだろう？そんな不安が日本列島を包む中、急遽、会場をベルサール九段に変更して勝間塾第1回月例会（プレセミナー）は開催されました。大地震の余震がまだ続く中、300人近い塾生が会場に集まり、新しい学びの場の誕生を祝いました。

あれから10年。勝間塾は今でも多くの塾生に「時間キャッシュリッチ」な生き方の素晴らしさを伝え、そこに到達するためのノウハウ、近道を示し続けています。そして、多くの塾生が夢をかなえ、より充実した人生を過ごしています。

あなたの人生に、1日たった0.2%の改善を。これだけで人生が変わります。

これからも勝間塾とともに歩んでいきましょう！

(2) 唯一のルールは「ドリームキラーにならないこと」

勝間塾は、「知のスポーツクラブ」です。一番の特長は、目標に向かって、学び合い助け合う仲間たちと出会えるということ。そして、その出会いの第一歩はコミュニティの活用です。

このコミュニティで唯一のルールは「ドリームキラーにならないこと」。ドリームキラーとは、「相手の夢を壊す人」のことです。これさえ守れば、あとは何をしても・しなくても自由。自分の興味やレベルに合わせて、自由に学ぶことができます。

(3) 勝間塾でできること

勝間塾のコミュニティでできることは、大きく分けて3つあります。

① コミュニティへの投稿

2000字までの文章を投稿することができます。勝間塾長から毎日届く「サポートメール」に対する感想や課題への回答を書いたり、日常で気づいたことを書いたり、皆に意見を聞いたりなど、内容は自由です。画像を添付することもできます。

詳細は以下の章をご覧ください。

[第2章 プロフィールを入力して初投稿してみよう](#)

[第3章 サポートメールの課題に答えてみよう](#)

[第4章 投稿欄を使いこなそう](#)

② イベントの参加・主催

塾生がそれぞれ企画するイベントを投稿するページがあります。「雑談しましょう」「ダンスレッスン」「研究発表会」など、気軽なものから本格的なものまで毎日たくさんのイベントが投稿されています。興味を惹かれるものがあれば、積極的に参加してみましょう！慣れきたら自分でも主催してみると得るものが多いです。

詳細は以下の章をご覧ください。

[第5章 イベントに参加してみよう&作成してみよう](#)

③ 月例会の参加

月例会とは、月に一度行われる勝間塾長の2時間の講義です。2021年1月現在、オンラインでのみ行われています。勝間塾コミュニティの「ライブ」ページもしくはZoomで視聴することができます。

詳細は以下の章をご覧ください。

[第6章 月例会に参加してみよう](#)

(4) 分からないことがあったら

勝間塾コミュニティで活動していると、分からない用語に出会ったり、どうしたらよいか迷うことも出てくるでしょう。そんなときの解決方法についてご紹介します。



① 勝間塾コミュニティナビを読んでみる

本書は、入塾されたばかりの方が迷いそうなことについて解説しています。迷ったときには本書を読み返してみてください。「コンテンツ」ページからいつでもダウンロードできます。

② 勝間塾事務局の投稿ページを確認する

コミュニティ > 勝間塾事務局 のメニューを表示すると、勝間塾事務局からのお知らせを確認することができます。よくある質問や最新のお知らせについて書かれていますので、確認してみましょう。



③ コミュニティへ投稿して、先輩塾生に聞いてみる

①、②を調べても解決しないこと、ちょっとした疑問であれば、先輩塾生が答えてくれることもあります。[第2章 プロフィールを入力して初投稿してみよう](#) を参考にコミュニティに投稿してみてもいいでしょう。

④ヘルプデスクに問い合わせる

上記①～③で解決しない場合は、ヘルプデスク[helpdesk@katsumaweb.com]に問い合わせましょう。問い合わせの際は、以下の点に気をつけてください。

- ・ ヘルプデスクからのメールを受信できる設定にしておく

問い合わせに対する回答は、原則3営業日以内にメールで返信されます。インターネットメールを受信拒否にしているなど、ヘルプデスクからのメールが受け取れない設定になっていると、連絡手段がなくなってしまう。返信を受け取れない可能性がある場合は、送付するメールのccに絶対に受信可能なメールアドレスを入れるなど、対策をしておきましょう。

- ・ 勝間塾コミュニティに登録しているメールアドレスから送信する

問い合わせたときのメールアドレスと勝間塾コミュニティに登録されているメールアドレスが一致していないと、回答がもらえない場合があります。問い合わせの際は、勝間塾コミュニティに登録しているメールアドレス（ログイン時のメールアドレス）からメールを送信するようにしましょう。

第2章 プロフィールを入力して初投稿してみよう



(1)まずはコミュ名(ニックネーム)から

勝間塾コミュニティでのニックネーム、通称"コミュ名"を入力します。

コミュ名は、『個人設定』から『プロフィール』欄にて設定・変更できます。

コミュ名は、本名でもニックネームでもなんでも大丈夫です。途中で変更する人もたくさんいます。

イベントなどではコミュ名で呼ばれることが多いです。

<コミュ名入力画面>

。

(2)プロフィールには何を書けばいいの？

プロフィール

後からいくらでも修正・変更できますので、とりあえず1行だけでも入力することが大切です。

何年何月に入塾したか、入塾したきっかけ、好きなもの、趣味など、書きやすいものを書きましょう。「(4)プロフィールを充実させよう」にも例示がありますので、参考にしてみてください。

アイコン写真

自分の写真、ペットの写真、お気に入りのイラストや風景写真、なんでもOKです。

JPEG、PNG形式の画像のみ表示できます。150×150ピクセルで表示されますので、ペイントやフォトで用意してみましょう。

イベントで、カメラマンの塾生がプロフィール写真を撮ってくれることもありますよ。

<アイコン写真設定画面>



ストレングス

ここは、「ストレングスファインダー」という、いくつかの質問からその人の強みの資質を調べる方法の結果から上位5つを記載する欄です。 詳細は、（5）を参照してみてください。

<ストレングス選択画面>

勝間コミュニティ

設定変更

プロフィール アイコン写真 パスワード サービス

ストレングス

ストレングス

達成欲 ▼

収集心 ▼

目標志向 ▼

ポジティブ ▼

学習欲 ▼

更新

完了

信念

調和性

自我

達成欲

戦略性

分析思考

自己確信

(3) 初投稿してみよう

初めましての挨拶、サポートメールの課題や気づきなどを書いて、早速投稿してみましょう。 1投稿2000字以内で、投稿内容に制限はありません。

第4章の(2) 投稿を検索してみよう に検索方法の記載がありますが、他の塾生の初投稿を検索（検索ワードは『初投稿』、『初めまして』、など）して、参考にしてみるのもよいでしょう。

「初投稿です」と記載すると、塾長や塾生からコメントがつくかもしれません。

写真を添付したい場合、写真のサイズは高さ200～300ピクセル程度にすると、写真と文章が画面上で一緒に見られて読みやすいので、参考にしてみてください。

(4) プロフィールを充実させよう

慣れてきたら、プロフィールが素敵だと思う方の真似をして、プロフィールを充実させてみましょう。思わぬところから、塾生と話が盛り上がるかもしれません。

(2) で挙げた、何年何月に入塾したか、入塾したきっかけ、好きなもの、趣味以外の例としては、以下がありますので参考にしてみてください。

- 経歴、資格
- 家族構成、ペット
- 行ったことがある国
- ストレngthス上位5つ以外の全結果
- 勝間塾に入塾後始めたこと
- 勝間塾でギブできると思うこと
- 今年のテーマ
- ミッション、達成したい目標

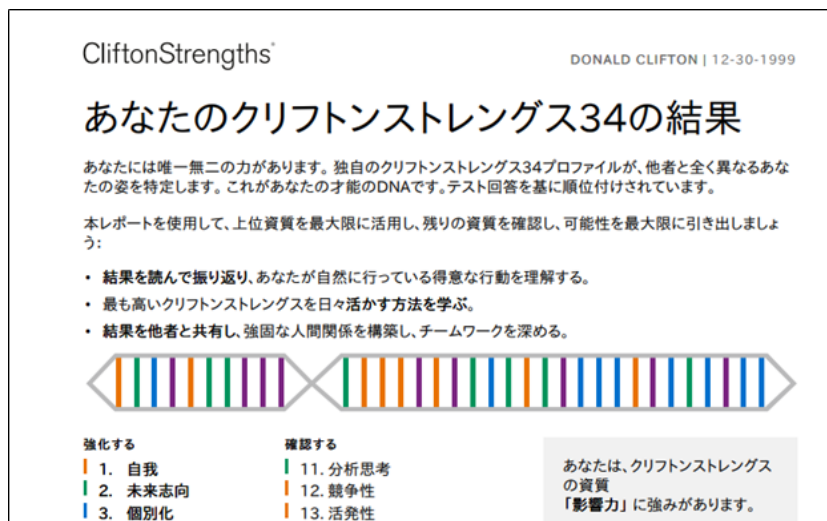
(5) ストレングスって何？

ストレングスとは、GALLUP社のストレングスファインダーによって判明した、自分の資質、強みのことを言います。設定された選択式の177個の質問にオンライン回答することで、あなたの才能（本来の考え方、感じ方、行動のパターン）を測定し、それらを34のストレングスの資質に分類するものです。

勝間塾では、ストレングスの資質が共通言語のようになっており、「あなたは『回復志向』上位だから、問題解決するのが得意なんですね」「私は『収集心』が1位なので、あるテーマを調べるとき本をめちゃくちゃ読みます」など、いたるところで会話に出てきます。GALLUP社 HPから有料で全部の資質を調べることもできますし、無料で上位5つの資質までわかるサイトもあります。自分の強みは何かを知る一歩として、ご活用ください。

勝間塾長のYoutubeにも、ストレングスファインダーの解説があるので参考にしてみてください。

<https://www.youtube.com/watch?v=Z0qrC-gWeI4>



参考：GALLUP社HP

<https://www.gallup.com/cliftonstrengths/ja/253634/%E3%83%9B%E3%83%BC%E3%83%A0.aspx>

第3章 サポートメールの課題に答えてみよう

(1) 365日休まず届くサポートメール

週毎のテーマに沿った勝間塾長による書下ろしの長文が、365日毎朝5時に、登録のメールアドレスに配信されます。略してサポメと呼ばれます。

様々なテーマの最新の知見や切り口を、勝間塾長が分かりやすく説明します。



(2)課題に答えてみよう

サポートメールの最後に毎日課題が出ます。コミュニティに投稿の形で提出します。

勝間コミュニティ 1 コミュニティ ストア 掲示板 イベント MVP 施設予約 ライブ コンテンツ お知らせ (0) 個人設定

更新日時順 2
投稿検索
自分の投稿
ブックマーク
オフィシャルユーザ
塾長・勝間和代
上念 司
勝間塾事務局

3 #サポートメール 4

写真の添付 Choose file No file chosen

更に写真を添付する

投稿する 5

すべて 勝間塾 勝間塾課題提出 サポートメール ケーススタディ オフ会 よくある質問・事務局からのご連絡

タグ [#サポートメール] の投稿

投稿の方法：

- ①メニューの「コミュニティ」をクリック
- ②「更新日時順」をクリック
- ③「日々の活動やディスカッションしたい点を投稿しましょう」と書かれた空欄に記入
- ④ハッシュタグ「#サポートメール」を文章内に記入
- ⑤「投稿する」をクリック

投稿した内容はあとから変更はできませんが、削除は可能です。

(3)他の人の投稿にリアクションしてみよう

他の塾生のサポートメールに対する投稿を見るには「サポートメール」のボタンを押します。



「#サポートメール」のハッシュタグがついた投稿だけが見られるようになります。

それぞれの投稿を読むことで、学びを深めます。他の塾生の投稿に、いいね！ やコメントをすることで交流が活発になり、お友達ができるかも？

採点・講評はありませんが、たまに勝間塾長からコメントがつくことがあります。



(4)過去のサポートメールは見放題！

サポメ購読をする前、入塾する前のバックナンバーをすべて見ることができます。

バックナンバーを見る方法：毎日届くサポートメールの最後にリンクとパスワードがあります。

1. 「サポートメールのバックナンバーはこちらからお読みいただけます」のリンクにアクセス
2. 「バックナンバーサイトへのログインパスワード」をコピーして「バックナンバーへ」をクリック

自分コーチング手帳サポートメール

バックナンバー サイト

ログイン画面

メールアドレス:

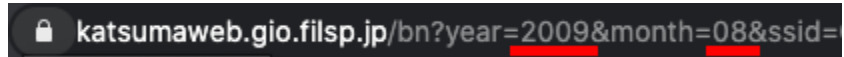
パスワード:

2009年8月13日から現在までのサポートメールが読めます。

[バックナンバー一覧]						
<7月 2009年08月 9月>						
日	月	火	水	木	金	土
						1
2	3	4	5	6	7	8
9	10	11	12	13	14	15
16	17	18	19	20	21	22
23	24	25	26	27	28	29
30	31					

過去の日には、カレンダーや「バックナンバー一覧」から遡れます。

何年も前のサポメへ一気に移動したい場合は、URLの year と month の数字を打ち替えると大きく過去へジャンプできます。



katsumaweb.gio.filsp.jp/bn?year=2009&month=08&ssid=

また、[勝間塾の「コンテンツ」](#)から「サポートメール目次（EXCEL形式）」がダウンロードできます。

第4章 投稿欄を使いこなそう

(1) 投稿の表示順を変える

コミュニティの投稿ページに表示される投稿の順番は、切り替えることができます。

更新日時順	初期設定の表示順です。元の投稿が古いものでも、誰かが新しくコメントをすると上の方に表示されます。
新着順	新しい投稿ほど上に表示されます。
週間いいね！数順	週間の「いいね」の数が多い順に表示されます。
週間ブックマ数順	週間の被ブックマーク(※1)の数が多い順に表示されます。
いいね！数順	歴代の投稿のうち、「いいね」の獲得数が多い順に表示されます。
ブックマ数順	歴代の投稿のうち、被ブックマーク数が多い順に表示されます。

※1 ブックマークについては [\(4\) お気に入りの投稿はブックマーク](#) 参照

勝間コミュニティ コミュニティ ストア 掲示板 イベント MVP 施設予約 ライブ コンテンツ お知らせ (0)

日々の活動やディスカッションしたい点を投稿しましょう

写真の添付

ファイルを選択

 選択されていません

更に写真を添付する

投稿する

すべて

勝間塾

勝間塾課題提出

サポートメール

ケーススタディ

オフ会

よくある質問・事務局か

更新日時順

新着順

週間いいね！数順

週間ブックマ数順

いいね！数順

ブックマ数順

投稿検索

(2) 投稿を検索する

コミュニティページには、勝間塾コミュニティが始まって以来の投稿がすべて詰まっています。到底見切れることができませんから、検索機能をうまく使いましょう。

コミュニティ > 投稿検索 のページから検索することができます。

(3) ハッシュタグ(#)の使い方

投稿を入力する際、文章の中にハッシュタグ「#」をつけることができます。ハッシュタグをつけたワードは投稿の先頭にボタンのように表示され、そのボタンを押すと同じハッシュタグを使った投稿を検索することができます。

「#勝間塾」「#サポートメール」など、頻出ワードのハッシュタグ検索は、はじめから用意されているボタンを押すことで簡単に検索できます。



(4)お気に入りの投稿はブックマーク

あとで読み返したい！と思った投稿は、ブックマークして保存しておくことができます。投稿の一番最後に「ブックマーク」というボタンがあります。このボタンを押すと保存できます。



勝間塾事務局 東京都

#よくある質問・事務局からのご連絡

2019年度勝間塾開講日程の変更のお知らせ

平素はお世話になっております。勝間塾事務局です。

当初ご案内させていただいておりました今年度日程について、3月月例会の当初日程が3連休の中日にあたっ

つきましては、今年度の今後の日程は下記の通りとなりますので、ご確認のほどお願いいたします。

10月19日（土）誰も教えない本当のお金の使い方※名古屋開催

11月16日（土）ポイント・オブ・ビュー～発想の転換で変わる仕事術～

12月21日（土）会社勤めで損してない？明日からできる攻めの起業法

1月18日（土）いつも力もられて損している人のための行動経済学入門～奴らの手口、全部教えます～

2月15日（土）なぜあなたの問題解決法は非効率なのか？

3月20日（金）お金を生む言葉、お金を失う言葉...[続きを読む](#)

2019/10/02

85人がいいね！

[いいね！](#)

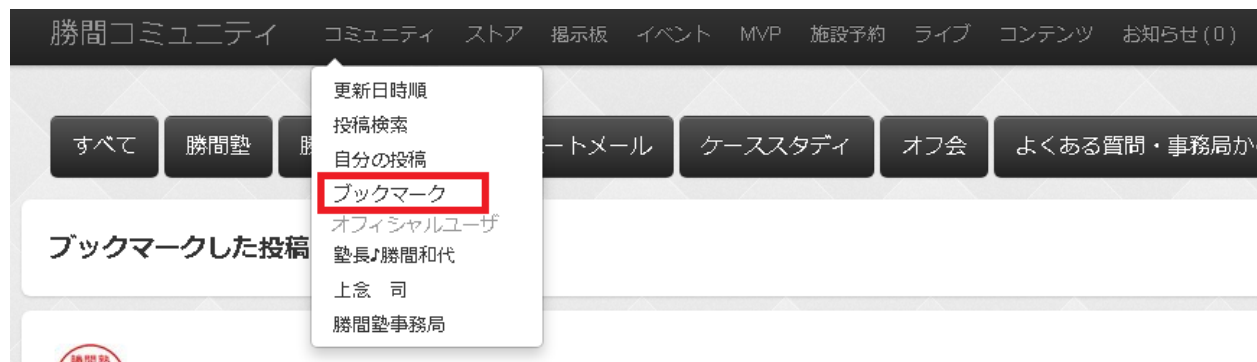
73人がブックマ

[ブックマーク](#)

ブックマークした投稿は、

コミュニティ > ブックマーク

から呼び出すことができます。



(5) 投稿をリンクしたい

参考になったあの人の投稿、自分の過去の投稿などを皆に知らせたい場合。特定の投稿のURLを調べる方法を紹介します。

① 投稿の下部にある「〇分前」「2020/01/01」などの日付・時間が表示されているリンクをクリックします



勝間塾事務局 東京都

#よくある質問・事務局からのご連絡

【イベント投稿ページに追記をしました。】

平素はお世話になっております。

勝間塾事務局です。

イベントのルールについて、イベント投稿ページに追記を加えました。

イベント主催者はルールを確認のうえ開催いただくようお願いいたします。

http://kansatobunseki.co.jp/pdf/about_event.pdf

なお、本ルールの設定経緯については上念の下記投稿をご確認くださいませ。

<https://katsumaweb.net/thread/5f280a5447245d4af6003d57>

ルールの趣旨をご理解いただいて活動されている方に事務局から警告を行うことはありません。

あくまでもルールから外れて活動する方向けの発信となりますので、ご理解の程よろしくお願い申し上げます。

#よくある質問・事務局からのご連絡

2020/08/06

83人がいいね!

いいね!

39人がブックマ

ブックマーク

② 対象の投稿だけのページが表示されます。そのページのURLをコピーすればOKです。

 katsumaweb.net/thread/5f2bdba447245d565701afc7

勝間コミュニティ コミュニティ ストア 掲示板 イベント MVP 施設予約 ライブ コン

 **勝間塾事務局** 東京都

#よくある質問・事務局からのご連絡

【イベント投稿ページに追記をしました。】

平素はお世話になっております。
勝間塾事務局です。

イベントのルールについて、イベント投稿ページに追記を加えました。
イベント主催者はルールを確認のうえ開催いただくようお願いいたします。
http://kansatobunseki.co.jp/pdf/about_event.pdf

なお、本ルールの設定経緯については上念の下記投稿をご確認くださいませ。
<https://katsumaweb.net/thread/5f280a5447245d4af6003d57>

ルールの趣意をご理解いただいて活動されている方に事務局から警告を行うことはありません。
あくまでもルールから外れて活動する方向けの発信となりますので、ご理解の程よろしくお願い申し上げます。

#よくある質問・事務局からのご連絡

2020/08/06 19:29

83人がいいね! いいね! - 39人がブックマ ブックマーク

(6)お知らせページの見方

お知らせが入るタイミング

次の場合に、お知らせが入ります。

- ・ オフィシャルユーザ（塾長♪勝間和代、上念 司、勝間塾事務局）の投稿があったとき
- ・ 自分の投稿に、誰かが「いいね！」またはコメントしたとき
- ・ 誰かの投稿やイベント欄に自分がコメントした後に、他の誰かがコメントしたとき
- ・ 誰かがイベントを新しく投稿したとき

勝間コミュニティ コミュニティ スストア 掲示板 イベント MVP 施設予約 ライブ コンテンツ **お知らせ(0)**

さんへのお知らせ 未読のお知らせがあれば赤く表示されます

すべて コメントのみ

クリックすると、その投稿に飛べます 1 - 50

さんが イベント[自分の中の1万時間を探そう] にコメントしました 1 時間前

さんが イベント[自分の中の1万時間を探そう] にコメントしました 2 時間前

さんが イベント[一緒にマイナポイントゲットしよう♪] にコメントしました 2 時間前

コメントのみに絞り込む

「コメントのみ」リンクをクリックすると、コメント通知のみに絞り込むことができます。

勝間コミュニティ コミュニティ ストア 掲示板 イベント MVP 施設予約 ライブ コンテンツ お知らせ (0)

さんへのお知らせ

すべて

コメントのみ

1 - 50

さんが イベント[自分の中の1万時間を探そう] にコメントしました 1 時間前

さんが イベント[自分の中の1万時間を探そう] にコメントしました 2 時間前

注意！

お知らせの保存は最新一か月分までです。こまめにログインして確認するようにしましょう。

第5章 イベントに参加してみよう&作成してみよう



イベントとは、勝間塾生同士が仲間を募って行う様々な催しです。オンラインやオフラインで、交流会・趣味の会・勉強会・研究会など、気楽なものから本格的なものまで開催されています。月例会の後オフ会や文字起こし。無料メルマガの塾生コラムも、塾生有志による企画運営です。

開催日 2020/11/30 (月)
時間 22:00
場所 オンライン
参加者定員 6/10人
参加費用 無料 (GIVEのお心)

■編集用Googleドキュメント

(2) イベントの参加方法

以下ルールを定めておりますが、ルールがない事項に関しても社会通念の範囲内で対応してください。

- 1 申込みしたイベントをキャンセルする場合は、必ず事前に主催者に連絡してください。
- 2 他の参加者の迷惑になる行為はお控えください。

イベントの開催については事務局にて関知しておりませんが、トラブル等が起きた場合には必ず事務局までメールでご相談ください。

helpdesk@katsumaweb.com

利用規約に則り、強制退会や注意喚起等の措置を取らせていただきます。

※ 利用規約

https://www.katsumaweb.com/pdf/kj_riyokiyaku_2019_10.pdf

(3) もし、都合が悪くなったら

ご自身や大切な方の体調不良など緊急事態が発生することもあります。

速やかに参加イベントのコメントから主催者へ連絡をしましょう。

イベントによってはキャンセルできないものもあります（後オフ）。

また定員があるイベントはキャンセル待ちをしている塾生の機会損失になります。

席を確保するための参加表明は避けましょう。

主催者によってイベントの性質やキャンセルポリシーは異なりますので概要を読んでから参加表明をお願いします。

(4) イベントを主催してみよう

参加に慣れてきたら、自分でもイベントを主催してみましょう！

「失敗したらどうしよう」「誰も集まらなかったらどうしよう」と不安に思うかもしれませんが、ドリームキラーはいません。失敗を恐れずにチャレンジしてみてください。

勝間コミュニティ

コミュニティ

ストア

掲示板

イベント

MVP

① イベントページへ

イベント

勝間塾は仲間の学び合いの場です。イベント欄は皆様のモラルにより運営されており、以下ルールを定めておりますが、ルールがない事項に関しても社会通念の範囲内で対応いたします。

【主催者側】

その1 同じイベントは1つにまとめたり投稿を分散するなど、他の主催者へのご迷惑を避けるように「【毎日イベント】△△の会（●/○～○/○）」などと記載してください。

その2 投稿方法はイベント投稿ページに記載しておりますので、ご確認ください。

【参加者側】

その1 申込みしたイベントをキャンセルする場合は、必ず事前に主催者に連絡してください。

その2 他の参加者の迷惑になる行為はお控えください。

イベントの開催については事務局にて開知しておりませんが、トラブル等が起きた場合は利用規約に則り、強制退会や注意喚起等の措置を取らせていただきます。

イベント投稿

② イベント投稿ボタンをクリック

イベント名

20文字以内

イベント説明

2000文字以内
コミュニティと同じく「#タグ」の形式でタグを設定できます

開催日

2012/2/28の形式、現在時刻より1日後が早稲定できます

開催時間

自由記号形式で入力できますが、必ずで入力してください

地域

定員

本数値まで入力してください

参加費用

金額にのりややすいよう記述をしてください

キャンセル待ち

☒ 可能
☐ 不可能

投稿する

③ 必要事項を入力して「投稿する」

主催するときに注意すること

勝間塾は仲間の学び合いの場です。イベント欄は皆様のモラルにより運営されております。塾生が安心・安全な環境で学びあえるためにイベント主催者は必ず下記をご確認のうえ、開催いただくようお願いいたします。

以下、主催者側のルールを定めておりますが、ルールがない事項に関しても社会通念の範囲内で対応してください。

イベントの開催については事務局にて関知しておりませんが、トラブル等が起きた場合には必ず事務局までご相談ください。

利用規約に則り、強制退会や注意喚起等の措置を取らせていただきます。

詳しいルールについては、下記を必ず参照してください。

http://kansatobunseki.co.jp/pdf/about_event.pdf

同じイベントは1つにまとめたり投稿を分散するなど、**他の主催者へのご配慮**をお願いします。

毎日活発に多数のイベントが投稿されます。

一方で【同じイベント】を複数・毎日投稿する事で、他の塾生のイベントが流れてしまい、悲しい思いをしています。

塾は学び合いの場であり、戦いの場ではありません。

「一緒に学び合いたい、誰かの役に立ちたい」と勇気を出した仲間の**ドリームキラー**にならないように、1つにまとめたり投稿を分散しましょう。

その1：投稿する日をずらす（月に数回開催）

投稿のタイミング時期をずらすことで連続投稿を回避できます。

【開催日順】で日付ごとに分散表示されます。

<https://katsumaweb.net/event/near?s=>

参加者の予定も配慮しながら2週間前、1週間前に投稿など色々実験してみましょう。

その2：1週間、1か月にまとめる（毎日開催）

イベント名に開催日を表記

イベント名：〇〇会（〇月〇日～〇月〇日）

開催日：最終日に設定

コメント欄で「〇日コミュ名」と参加表明をする

次の人はコピペして自分のコミュ名を追記する

〇日コミュ名、コミュ名

〇日コミュ名、コミュ名、コミュ名

Facebookグループ通話は時間制限なしで映像も通話も可能です。

Zoomの有料版も無制限です。

ルールを守って楽しく！
学びあい、助けあいましょう♪

第6章 月例会に参加してみよう

(1) 月例会のスケジュール

第3土曜日14:00～16:00頃までオンライン開催です。

具体的な日程は、勝間塾事務局よりコミュ内で発表されます。

日にち	曜日	時間	テーマ	場所
2020年4月18日(土)		14時-16時	不幸になる生き方	首都圏
2020年5月16日(土)		14時-16時	実行力を身に着けるテクニック教えます	大阪
2020年6月20日(土)		14時-16時	人生が変わる人脈レバレッジ	首都圏
2020年7月18日(土)		14時-16時	時間キャッシュリッチ入門	首都圏

■ 2021年

1月	ブレインロックの外し方
2月	いつでもどこでも問題解決
3月	豊かなシンプルライフ
4月	不幸になる生き方2021
5月	時間管理術をアップデートしよう
6月	あなたの成績が10倍アップする仕事の進め方
7月	時間キャッシュリッチな生き方2021
8月	あなたの話と言葉はなぜ伝わらないのか？
9月	収入アップのためのロジカルシンキング
10月	時代の半歩先を行く戦略マーケティング2021
11月	断る力・捨てる力を身につける
12月	相手のハートを鷲掴みするプレゼンテーション

■ 2022年

1月	自分の限界を決めてない？限界を突破する思考法
2月	キャリアアップは単純だ！長期計画のススメ
3月	短時間労働と快適自宅で超スローライフ

(2) 月例会の課題をチェック＆投稿しよう

課題のチェック方法

前月のテキスト最終ページに記載されています。



投稿方法と確認

コミュニティにタグ [#勝間塾課題提出] をつけて投稿します。

勝間塾課題提出を押すと投稿一覧が見られます。

<https://katsumaweb.net/home/tag/%E5%8B%9D%E9%96%93%E5%A1%BE%E8%AA%B2%E9%A1%8C%E6%8F%90%E5%87%BA>

The screenshot shows the top navigation bar of the Katsumaweb website with links: 勝間コミュニティ, コミュニティ, ストア, 掲示板, イベント, MVP, 施設予約, ライブ, コンテンツ, お知らせ (8), and 個人設定. Below the navigation bar is a text input field with the placeholder text "日々の活動やディスカッションしたい点を投稿しましょう". Underneath the input field is a section for image uploads with a "写真の添付" label, a "ファイルを選択" button, and a "選択されていません" status. Below this is a "更に写真を添付する" button. A blue "投稿する" button is positioned below the image upload section. At the bottom of the form area is a row of navigation buttons: "すべて", "勝間塾", "勝間塾課題提出" (which is circled in red), "サポートメール", "ケーススタディ", "オフ会", and "よくある質問・事務局からのご連絡". Below the navigation buttons is a section header "タグ [#勝間塾課題提出] の投稿".

(3) 月例会テキストの事前ダウンロード

月例会の前日にテキストがアップされます。学習効果を高めるため、月例会が始まるまで未読がおすすめです！

月例会直前は回線が混み合い、ダウンロードしにくくなります。早めにダウンロードしておきましょう。

テキストダウンロード方法

コンテンツ→本のマークをクリックしてダウンロード

<https://katsumaweb.net/k/contents>

(4) 月例会をライブ視聴する

<https://katsumaweb.net/k/live>



※アーカイブは次回月例会の前日0時までの公開となります

ライブ視聴にあたって

こちらのページでは、勝間塾月例会のライブ映像を閲覧できます。

ライブ映像のコンテンツを無断複製することは法律により禁じられています。

Windows、Mac、一部スマートフォンにてご覧いただけます。

音量が小さい場合、以下の操作をお試してください。

1. パソコンのボリューム設定を調整する
2. 接続されているスピーカーのボリュームを調整する
3. ライブ映像プレーヤーの音量を調整する

(5) 後オフで盛り上がりよう

勝間コミュニティ 公式イベント

塾長参加 オンライン後オフ

塾長と仲間と共においしい料理を作りながら、質の高い雑談をたのしむごはん会です!

調理ライブ



塾長が調理のポイントを解説後、各自おうちで調理。調理中の疑問には、ライブでお答えします!

もぐもぐ部屋



出来上がった料理を食べながら塾生同士の少人数の雑談タイム
※「ブレイクアウトルーム」使用

塾長サロン



あなたの質問に塾長が答えます! 質問は事前に送ってください。内容は何でもOK!

2020
12 / 19 | sat | 月例会ライブの終了1時間後にZoomで集合!
17:00 - 19:40 オンライン

参加費用 ¥2,200 [税込]
Peatix決済を忘れずに!

勝間塾月例会の【後】に塾長の料理実演を見ながらロジカル料理を学んだり、月例会でできない濃い質問を行えるみんなのオンライン【懇親会】です。

塾長宅からライブ配信で一緒に時間を楽しみませんか?

調理説明の後に調理開始! 塾長にZoomチャットで質問できます。

塾生サロンはZoom小部屋でロジカル料理をモグモグ食べながら雑談。

塾長サロンは塾長に相談と会話ができる時間です(質問は事前募集制)。

Zoomができれば誰もが参加できます(視聴参加可能)。

「公式イベント」からご参加ください。

<https://katsumaweb.net/event/official>

(6) 当日都合が悪くても大丈夫。アーカイブ視聴と文字起こし

ライブ映像を後で観る

月例会当日はどうしても都合がつかない.....そんなあなたも大丈夫。

ライブ映像はアーカイブ保存されていますので、「ライブ」ページから視聴することができます。

音声データをダウンロードする

音声のみのデータは、「コンテンツ」ページにアップされます。

[勝間コミュニティ](#) [コミュニティ](#) [ストア](#) [掲示板](#) [イベント](#) [MVP](#) [施設予約](#) [ライブ](#) [コンテンツ](#) [お知らせ \(0\)](#) [個人設定](#)

コンテンツダウンロード

こちらのページでは、テキスト、オーディオブック、ビデオなどのコンテンツをダウンロードすることができます。
ダウンロードにあたっては、下記事項への同意をお願いいたします。

1. [勝間塾]オーディオブック、テキストのダウンロード期限は次回月例会講義日の2日前までです。
2. コンテンツにより、ダウンロード期限が設定される場合があります。
3. ダウンロード期日を過ぎた場合、選んでダウンロードすることはできません。
4. ダウンロード後のファイルの紛失や毀損については責任を負いかねます。再発行はいたしませんので、バックアップを取るなど個々の責任において管理していただく
5. ダウンロードしたコンテンツを無断複製することは法律により禁じられています。
6. 各ファイルにはユーザ単位のIDを設定しております。

テキスト(PDF) | テキストのパスワード | オーディオブック(MP3) | ビデオ | その他のデータ

勝間塾	2020年11月：帰ってきた断る力	文字起こし	
勝間塾	2020年11月：帰ってきた断る力	オーディオマークをクリック	

文字起こしテキスト

2021年1月現在、塾生有志による月例会音声データの文字起こしも行われています。音声データと同じく、「コンテンツ」ページよりダウンロードできます。

勝間コミュニティ コミュニティ ストア 掲示板 イベント MVP 施設予約 ライブ **コンテンツ** お知らせ (0) 個人設定

コンテンツダウンロード

こちらのページでは、テキスト、オーディオブック、ビデオなどのコンテンツをダウンロードすることができます。
ダウンロードにあたっては、下記事項への同意をお願いいたします。

1. [勝間塾]オーディオブック、テキストのダウンロード期限は次回月例会議日の2日前までです。
2. コンテンツにより、ダウンロード期限が設定される場合があります。
3. ダウンロード期限を過ぎた場合、選んでダウンロードすることはできません。
4. ダウンロード後のファイルの紛失や毀損については責任を負いかねます。再発行はいたしませんので、バックアップを取るなど個々の責任において管理していただくようお願いいたします。
5. ダウンロードしたコンテンツを無断複製することは法律により禁じられています。
6. 各ファイルにはユーザ単位のIDを設定しております。

本のマークをクリックすると
ダウンロードできます

📄 テキスト(PDF) | 🔑 テキストのパスワード | 🎧 オーディオブック(MP3) | 📺 ビデオ | 📁 その他のデータ

勝間塾	2020年11月：帰ってきた断る力 文字起こし	📄
勝間塾	2020年11月：帰ってきた断る力	📄 🎧
勝間塾	2020年4月：不幸になる生き方 文字起こし	📄
勝間塾	2020年4月：不幸になる生き方	📄 🎧

視聴／ダウンロードの期限

それぞれのコンテンツは視聴／ダウンロードできる期間が決まっています。期限を過ぎると視聴／ダウンロードできなくなりますので、注意しましょう。

コンテンツ	アップロードされる時期	期限
ライブ映像	月例会当日	次回月例会の2日前まで
テキスト	月例会の1日前	次回月例会の2日前まで
音声データ	月例会当日	次回月例会の2日前まで
文字起こし	月例会の約2週間後	次回月例会の2日前まで

※半年前に行われた月例会のテキスト、音声データ、文字起こしもコンテンツページからダウンロード可能です。

第7章 その他、こんなこともできます！

(1)ストアで購入する

ストア 購入済みの商品

販売中の商品

1 - 20 >>

勝間塾冬期講習2014 リモート受講

勝間塾冬期講習2014 人生戦略

中継日時：2014年 2/15（土）11 ...[続きを読む](#)

10267円(9334 + 税933円)

カートに入れる

勝間塾の有料イベントや過去のコンテンツを「ストア」で購入することができます。

- 有料イベントへの参加チケット
- 月例会のバックナンバー

入塾する前の月例会に気になるトピックがあれば購入して、テキスト（PDF）とオーディオブック（MP3）をダウンロードして自分の好きな時に学ぶなど活用できます。

支払いはPaypal経由でクレジットカード決済が可能です。

購入したイベントの詳細は「購入済みの商品」に表示され、いつでもアクセスできます。

(2) 目指せMVP！

投稿、被いいね、被ブックマークなどのコミュニティ活動を総合的に判断して算出されたポイントで毎月ランキングが生成されます。

メニューの「MVP」から、活発に活動している50人の塾生を見ることができます。

他の塾生が読んで「いいね！」を押したくなるような投稿が増えるとポイントが加算され、あなたもMVPに掲載されるかもしれません。

～MVPランクインの5つのコツ～

1. おもしろい内容、ためになる内容を投稿する
2. 読む人がコメントしやすい投稿をする（「更新日時順」はコメントが入るたび先頭に表示され、多くの人に読まれる機会が増えます）
3. 他の人の投稿にコメントする（いいね！やコメントをもらうのは誰でも嬉しいもの。返報性の法則がはたらくかも？）
4. イベントなどで塾生と交流する（Zoomイベントやオフ会で実際に会った人には親近感が湧くものです）
5. 他の人の投稿を研究する（どんな投稿にいいね！が多くついているのか、どういう話題に多くの人が興味があるのか学べます）

(3)施設予約

「シーボニアマンション」



神奈川県三浦半島の海が見える別荘型マンション。

シースポーツや観光が楽しめます！

概要

会員の利用料：1日3300円（税込）

非会員の利用料：1日6600円（税込）

施設の最大利用人数：8人

【所在地】神奈川県三浦市三崎町小網代1286 B棟201号室

チェックイン 15：00以降、チェックアウト 12：00まででご利用下さい。

・決済後のキャンセル、変更はできません。

- ・ 決済前まではキャンセル、変更共に無料です。
- ・ チェックアウト前にお掃除、ゴミ捨てをお願いします（茂原の場合、ゴミはお持ち帰り下さい）。
- ・ シーツ、枕カバーの洗濯をお願いします（シーボニアは洗濯袋に入れて管理事務所へ、茂原は備え付けの洗濯乾燥機をお使い下さい）。
- ・ ご利用いただいた食器等は洗っておいて下さい。
- ・ お子様がいらっしゃる場合には、未就学児は1名としてカウントせず、就学児は大人一名としてカウントしてください。

予約方法

- 1) 予約状況をチェックして申し込み

<https://katsumaweb.net/reservation/space/59b523d2af12d6203e000001>

- 2) 5分ほどで決済メールが届くので決済

- 3) 利用方法など詳細メールが届きます（鍵の受け取りなど）

参考イベント

勝間塾カヤックツアー2019年第5弾（2019年8月6日）

<https://katsumaweb.net/event/data/5d0e474947245d752c003196>

「茂原研修所」



千葉県茂原市の高台にある一戸建て

寝室は6畳和室、6畳、4畳、4畳で4部屋。エアコンは3部屋です。

徒歩5分圏内にスーパーがあるのでキッチンで自炊ができます。

車でゴルフやいちご狩りなどを楽しんだり、室内でカタン、麻雀などのゲームを楽しめます。

みんなでワイワイ合宿や1人で執筆など集中作業に最適です。

概要

会員の利用料：1日1100円（税込）

非会員の利用料：1日2200円（税込）

施設の最大利用人数：10人

【所在地】千葉県茂原市緑ヶ丘3-9-1

アクセス方法

外房線 JR茂原駅（東口）よりバスで20分

小湊バス「緑ヶ丘展望台」行き 片道350円（小銭のみです）

「一丁目はなみずき通り」下車 徒歩7分

バス時刻表（曜日にご注意ください）

茂原駅東口時刻表

<https://www.navitime.co.jp/diagram/bus/00109008/00026278/1/>

一丁目はなみずき通り時刻表

<http://www.navitime.co.jp/diagram/bus/00108871/00026278/0/>

チェックイン 15：00以降、チェックアウト 12：00まででご利用下さい。

- ・決済後のキャンセル、変更はできません。
- ・決済前まではキャンセル、変更共に無料です。
- ・チェックアウト前にお掃除、ゴミ捨てをお願いします。（茂原の場合、ゴミはお持ち帰り下さい。）
- ・シーツ、枕カバーの洗濯をお願いします。（シーボニアは洗濯袋に入れて管理事務所へ、茂原は備え付けの洗濯乾燥機をお使い下さい。）
- ・ご利用いただいた食器等は洗っておいて下さい。
- ・お子様がいらっしゃる場合には、未就学児は1名としてカウントせず、就学児は大人一名としてカウントしてください。

予約方法

- 1) 予約状況をチェックして申し込み

<https://katsumaweb.net/reservation/space/59b52394af12d6203b000000>

- 2) 5分ほどで決済メールが届くので決済

- 3) 利用方法など詳細メールが届きます（鍵の場所、番号など）

参考イベント

モバ飯とお花見とゲーム@茂原 （2018年4月4日）

<https://katsumaweb.net/event/data/5aa0c25daf12d612000003e1>

【車・バイク・現地参加】チーバくんの旅（2018年3月5日）

<https://katsumaweb.net/event/data/5a654783af12d61ca6000111>

第8章 FAQ

(1) サポートメールが届きません

よくあるケースは以下の3つです。

- 1 セキュリティレベルをあげたために迷惑メールとして誤認された
- 2 サーバー運用会社によるポリシー変更によって迷惑メールとして誤認された
- 3 迷惑メールフォルダに振り分けられたり、メイン以外のフォルダに振り分けられている

事務局にお問い合わせいただいた場合もまずは上記をご確認いただき、サポートメールの送信元アドレス【techo_hq@katsumaweb.com】を「OKアドレス」などの名称で設定される安全なメールだという認識にさせていただきようお願いしております。

どうしてもメールを受信できない場合には、登録アドレスの変更をお申し出ください。

(2) バックナンバーにログインできません

バックナンバーのログイン方法は勝間コミュニティと異なります。パスワードがサポートメール下部記載のパスワードとなりますので、ご注意ください。

詳しくは毎日届くサポートメールの下部を参照してください。

(3) こういうイベント、やってもいいですか？

イベント主催者は必ず下記をご確認のうえ、 イベントを開催いただくようお願いいたします。

http://kansatobunseki.co.jp/pdf/about_event.pdf

心配なときは、ヘルプデスクへ問い合わせるようにしましょう。問い合わせの仕方は、[第1章（4）分からないことがあったら](#) を参照してください。

(4)退会orサポートメール会員への変更をしたいです

ヘルプデスク<helpdesk@katsumaweb.com>に「塾生だったがサポメ生に変更したい」「退会したい」旨をメールすれば完了です。

大体3営業日以内に返信が来ます。月途中で申請した場合でも、月末まで勝間コミュニティのコンテンツ利用は可能です。勝間塾生としてのサポートメールは次回課金予定日だった日の前日まで配信されるので、切り替えの連絡は次回課金予定日の1週間前までに行うのがよいでしょう。

作成メンバー(敬称略)

○執筆担当

あゆっくま、ぺぺ@ベルリン、miki@育休中、まみくろ

○イラスト

里山ゆうこ

○構成・意見協力

マッキー🎵、香り☆、おりおん、ミミちゃん、清水 桃子、アリアリ♡香田有絵、わたるん

○後援・協力

勝間塾事務局